

# MANUAL DO USUÁRIO

## VOLVO INSTALAÇÃO DO EMULADOR



**EURO 6**



 [www.canbusemulator.com](http://www.canbusemulator.com)


 +90 530 937 46 36

 [erenakarsubasi](https://t.me/erenakarsubasi)



Soquete	Emulador
1. pin Verde ----->	Para o fio verde
5. pin Amarelo ----->	Para o fio Amarelo
10. pin Verde----->	Para o fio Verde
14. pin Amarelo ----->	Para o fio Amarelo
55. pin Branco (GND)----->	Para o fio Branco (-)
3. pin Branco / Roxo ( +) ----->	Para o fio Vermelho (+)

NOTA: Apenas o cabo com o número 2020 no 3º pino será cortado e conectado à peça do veículo. Outros cabos serão conectados em paralelo.



Após a conclusão da instalação, todos os códigos de erro devem ser excluídos. "DTC ERASER EURO6 VOLVO" irá ajudá-lo a eliminar erros.





NOTA: Seria mais saudável remover os filtros DPF. Os filtros que não são removidos devem ser limpos frequentemente pelo método de regeneração.

Depois de instalar o emulador de cancelamento Adblue, você precisa remover o DPF.